



Formation au signalement des états de collection sur Colodus

02/02/2024

Qu'est ce que le SUDOC ?

- Catalogue collectif
- Alimenté par l'ensemble des bibliothèques universitaires françaises, des centres documentaires de recherche et le SUDOC PS pour les publications en série .
- Les objectifs
 - Effectuer des bibliographies,
 - Localiser des ouvrages,
 - Effectuer des demandes de prêt entre bibliothèques (PEB).

Le SUDOC : deux interfaces

Une interface public

[Accueil](#) | [Recherche simple](#) | [Recherche avancée](#) | [Résultats](#) | [Historique](#) | [Suivi PEB](#) | [Mon panier](#) | [Aide](#)



rechercher (et) ▾

Tous les mots ▾

trier par

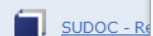
pertinence ▾

Recherche



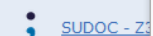
Copyright © 2024 ABES / OCLC

Catalogue SUDOC

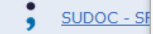


SUDOC - Réseau

Lien



SUDOC - Z



SUDOC - S



IdRef



Calames



theses.fr



Site web du

Avertissement :
Les informations r
du « Département

- Tous les mots
- Mots du titre
- Mots sujet
- Mots auteur(s)
- Nom de personne
- Organisme auteur
- Tous numéros
- Titre complet
- Titre abrégé (périodiques)
- Collection
- Editeur
- Note de thèse
- Note sur le financement
- Note de récompense
- Résumé ; sommaire
- Point d'accès sujet
- Forme ; Genre
- reliure ; provenance ; conservation
- Note de livre ancien
- Numéro national de thèse
- ISBN livres
- ISSN périodiques
- Mots sujet anglais
- Sujet MESH anglais
- Langue du document (code)

Le **Système Universitaire de Documentation** est le catalogue collectif français réalisé par les bibliothèques et centres de documentation de l'enseignement supérieur et de la recherche. Il comprend plus de **15 millions de notices bibliographiques** qui décrivent **tous les types de documents** (livres, thèses, revues, ressources électroniques, documents audiovisuels, cartes, partitions, manuscrits (hors Calames) et livres anciens...)

Sudoc décrit également les **collections de revues et journaux** d'environ **1500 établissements documentaires hors enseignement supérieur** (bibliothèques municipales, centres de documentation...)

La mission de recenser l'**ensemble des thèses** produites en France.

La recherche dans le catalogue Sudoc permet :

• la description bibliographique du document

• constituer une bibliographie par le téléchargement ou l'export de notices

• regarder dans son panier, au fil de la recherche des enregistrements (jusqu'à 100) pour pouvoir les télécharger

• accéder au texte intégral du document si celui-ci est accessible en ligne

• consulter un document dans une des bibliothèques du réseau Sudoc afin de pouvoir le **consulter**, en demandant le **prêt** ou la **reproduction**.

Le SUDOC constitue un fichier d'informations nominatives soumises à un traitement informatisé. Les personnes faisant l'objet de ces informations disposent d'un droit d'accès et de rectification auprès

Répertoire des bibliothèques

[Accueil](#) | [Recherche simple](#) | [Recherche avancée](#) | [Résultats](#) | [Historique](#) | [Suivi PEB](#) | [Mon panier](#) | [Aide](#)



rechercher (et) ▼

Tous les mots ▼

trier par pertinence ▼

science et vie

Recherche



Copyright © 2024 ABES / OCLC

Catalogue SUDOC



[SUDOC - Répertoire des bibliothèques](#)

Liens externes :



[SUDOC - Z3950](#)



[SUDOC - SRU](#)



[IdRef](#)



[Calames](#)



[theses.fr](#)



[Site web de l'ABES](#)

Le **catalogue du Système Universitaire de Documentation** est le catalogue collectif français réalisé par les bibliothèques et centres de documentation de l'enseignement supérieur et de la recherche. Il comprend plus de **15 millions de notices bibliographiques** qui décrivent **tous les types de documents** (livres, thèses, revues, ressources électroniques, documents audiovisuels, microformes, cartes, partitions, manuscrits (hors Calames) et livres anciens...)

Le catalogue Sudoc décrit également les **collections de revues et journaux** d'environ **1500 établissements documentaires hors enseignement supérieur** (bibliothèques municipales, centres de documentation...)

Enfin, il a pour mission de recenser l'**ensemble des thèses** produites en France.

Une recherche dans le catalogue Sudoc permet :

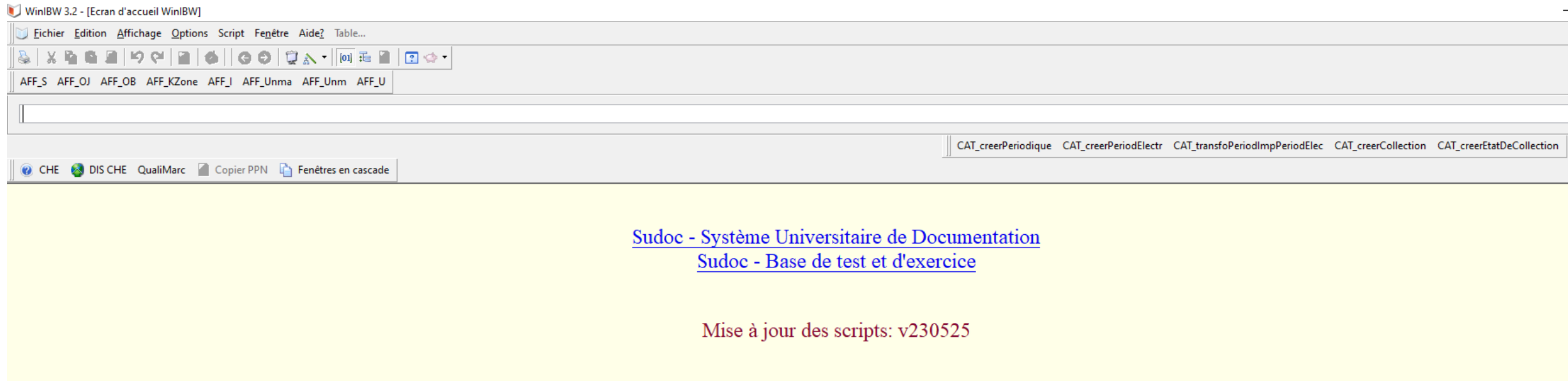
- d'obtenir la description bibliographique du document
- de constituer une bibliographie par le téléchargement ou l'export de notices
- de sauvegarder dans son panier, au fil de la recherche des enregistrements (jusqu'à 100) pour pouvoir les télécharger
- d'accéder au texte intégral du document si celui-ci est accessible en ligne
- de **localiser** un document dans une des bibliothèques du réseau Sudoc afin de pouvoir le **consulter**, en demander le **prêt** ou la **reproduction**.

Avertissement :

Les informations relatives aux personnes physiques constituent un fichier d'informations nominatives soumises à un traitement informatisé. Les personnes faisant l'objet de ces informations disposent d'un droit d'accès et de rectification auprès du « Département des services aux réseaux » de l'ABES

Le SUDOC : deux interfaces

Un outil de catalogage : WinIBW



Qu'est ce que WinIBW ?

- Développé et maintenu par la société OCLC
- Interface commune de catalogage
- Uniquement accessible par les établissements de l'enseignement supérieur
- Langage de catalogage : UNIMARC

Création de notice

Lot 1 | Nombre de résultats 1 | Notice 1 | PPN 040387046 | Format UNM

Codes ressources continues

[NoticeBib](#)[Générales](#)[Langues](#)[Pays](#)[PériodeHist](#)[Microformes](#)[MatAnciens](#)[Périodiques](#)[CaractPhys](#)

Ressources continues (110)

Type de ressource continue

a : périodique

Nature du contenu ▾

☐

Existence d'un index cumulatif

☐

Périodicité

j : semestriel (deux fois par an)

Colloque ou congrès

0 : non

Indicateurs

Régularité

a : régulier

Existence de page de titre

u : inconnue à la création de notice

Type d'ouvrage de référence

☐

Existence d'un index

u : inconnu au moment de la création de notice

Création: 9999:29-08-96 Modifié: 341720001:09-07-20 09:10:42 Statut: 9999:25-03-99

000 \$04-5,11,15,17,19,23,27,39,45,55,57,61-63,67,72,80,87-88,110,120,146,157,189,209-210,219,222,233,402,415

003 https://www.sudoc.fr/040387046

011 ##\$a1262-1676\$f1262-1676

033 ##\$ahttps://catalogue.bnf.fr/ark:/12148/cb34524853z\$2BNF\$d20191112

033 ##\$ahttps://reseau-mirabel.info/revue/titre-id/742\$2Mir@bel\$d20200709

034 \$aOCoLC\$042879752

035 ##\$accn1262-1676

035 ##\$aissn12621676

035 ##\$aMIR_742

181 ##\$P01\$ctdt

182 ##\$P01\$cn

183 ##\$P01\$anga

200 1#\$a@Pôle Sud\$erevue de science politique\$f[publiée par le Centre comparatif d'études sur les politiques publiques et les espaces locaux (CEPEL, URA CNRS no 1267) et l'Observatoire des politiques publiques en Europe du Sud (OPPES)]

207 #0\$aNo 1 (nov. 1994)-

210 ##\$aMontpellier\$scPEPEL\$d1994-

210 0#\$aMontpellier\$scPEPEL\$d1994-1997?

210 0#\$aCastelnau-le-Lez\$scÉd. Climats\$d1998-2005

210 0#\$aMontpellier\$scOPPES\$d2005-2007

210 1#\$aMontpellier\$scARPoS\$d2008-

300 ##\$aChaque livraison porte aussi sur un thème

300 ##\$aRésumés en français et en anglais

304 ##\$aLe sous-titre varie, 2000- : "revue de science politique de l'Europe méridionale"

314 ##\$aPublié par le Centre comparatif d'études sur les politiques publiques et les espaces locaux (CEPEL) et l'Observatoire des politiques publiques en Europe du Sud (OPPES) de 1994 à mai 2000 ; par l'Observatoire des politiques publiques en Europe du Sud (OPPES) de nov. 2000 à 2007 ; par l'As

Sud (ARPoS) à partir de 2008

326 ##\$aSemest.

452 ##\$0120288273@Pôle Sud, ISSN 1960-6656

530 1#\$a@Pôle Sud\$bMontpellier

531 ##\$a@Pôle Sud\$bMontp.

606 ##\$3027792749Science politique\$3027224716Europe du Sud\$2rameau

606 ##\$3028693264Politique publique\$3027224716Europe du Sud\$30334663001990-2020\$2rameau

606 ##\$3027728110Politique et gouvernement\$3027224716Europe du Sud\$30334663001990-2020\$2rameau

608 ##\$302724640XPériodiques\$2rameau

675 ##\$a?? 001

Notice bibliographique

rechercher (et) ▼ Tous les mots ▼ trier par pertinence ▼

science et vie Recherche



Liste des résultats Notice détaillée OÙ trouver ce document ?

Copyright © 2024 ABES / OCLC

rechercher (et) (Tous les mots) science et vie | 269 résultat(s)
restreindre (Type de document) Périodiques
restreindre (Langue du document) Français

Prêt Entre Bibliothèques

[Prêt](#)
[Photocopie](#)

Services

[Mon panier / Export](#)

[Accès en ligne](#)

Liens

[notices liées](#)

2 | 3 | 4 | 5 | 6 | 7 | 8 | 9 | 10 | 11 | 12

Identifiant pérenne de la notice : <https://www.sudoc.fr/040387046>

Type(s) de contenu (modes de consultation) : Texte

Type de support matériel : Volume

Titre : [Pôle Sud](#) : revue de **science** politique / [publiée par le Centre comparatif d'études sur les politiques publiques et les espaces locaux (CEPEL, URA CNRS no 1267) et l'Observatoire des politiques publiques en Europe du Sud (OPPES)]

Alphabet du titre : Latin

Auteur(s) : [Centre comparatif d'études des politiques publiques et des espaces locaux \(Montpellier ; 1983-1999\)](#). Éditeur scientifique
[Observatoire des politiques publiques en Europe du Sud \(France\)](#). Éditeur scientifique
[Association des amis de la revue Pôle Sud \(Montpellier\)](#). Éditeur scientifique

Date(s) : 1994-

Numérotation : No 1 (nov. 1994)-

Langue(s) : français

Pays : France

Périodicité : semestriel

Editeur(s) : [Montpellier](#) : [CEPEL](#), 1994-
[Montpellier](#) : [CEPEL](#), 1994-1997?
[Castelnau-le-Lez](#) : [Éd. Climats](#), 1998-2005

Création des exemplaires

- Copie ecran Winibw

PPN 040387046 E02 Création: 9999:29-08-96 Modifié: 341720001:09-07-20 09:10:42 Statut: 9999:25-03-99

F02

e02 \$a28-03-01\$bxO

A97 21-03-05 15:19:44.000

A98 315550002:28-03-01

A99 137516894

C01 ##\$b315556101\$eDL Impr.\$aP10269\$jf

E01 41\$e11\$a1999-

Exemplaire

rechercher (et) ▼ Tous les mots ▼ trier par pertinence ▼
 science et vie



[Liste des résultats](#) |
 [Notice détaillée](#) |
 [Où trouver ce document ?](#)

Copyright © 2024 ABES / OCLC

rechercher (et) (Tous les mots) science et vie
 restreindre (Type de document) Périodiques
 restreindre (Langue du document) Français

Prêt Entre Bibliothèques

[Prêt](#)
[Photocopie](#)

Services

[Mon panier / Export](#)

Liens

[notices liées](#)

| 2 | 3 | 4 | 5 | 6 | **7** | 8 | 9 | 10 | 11 | 12 |



Identifiant pérenne de la notice : <https://www.sudoc.fr/040387046>

Périodique: [Pôle Sud](#) : revue de science politique / [publiée par le Centre comparatif d'études sur les politiques publiques et les espaces locaux (CEPEL, URA CNRS no 1267) et l'Observatoire des politiques publiques en Europe du Sud (OPPES)]

ISSN: [1262-1676](#)

[Localiser les 41 bibliothèques](#)

- [AIX-EN-PROV-Maison Sci. Homme no. 3 \(1995\) -.... \[Lac.\]](#)
- [AIX-EN-PROVENCE-LEST no. 4 \(1996\) ; no. 10 \(1999\) -....](#)
- [AIX-MRS-Aix-Droit Eco. \(1994\) -no. 54 \(2021\) ; no. 57 \(2022\) \[Prêt autorisé\] \[Lacunes\]](#)
- [AIX-MRS-Aix-Seguin-IEP no. 1 \(1994\) -.... \[Lac. no. 7, 17, 19\]](#)
- [AMIENS-CDR no. 1 \(1994\) -no. 37 \(2012\) \[Lac\]](#)
- [AUBERVILLIERS-Campus Condorcet no. 9 \(1998\) -no. 41 \(2014\)](#)
- [AVIGNON-BU Maurice Agulhon no. 23 \(2005\) -....](#)
- [BEZIERS-BU Du Guesclin](#)
- [BEZIERS-CIRDOC no. 1 \(1994\) -no. 52 \(2020\)](#)

L'exemplaire ou les données locales

- Information

☐ [TOULOUSE-BM no. 11 \(1999\) -....](#)

Bibliothèque : [TOULOUSE-BM](#)

Accessibilité : Disponible sous forme de reproduction pour le PEB

Etat de collection : no. 11 (1999) -....

Cote : P10269
Fonds spécifique : DL Impr.

Un peu de vocabulaire

- **État de collection**

L'*état de collection* d'un périodique c'est l'ensemble des numéros, volumes ou fascicules qui sont **présents** dans les collections d'une bibliothèque.

- **État de lacunes**

L'état de lacunes d'un périodique c'est l'ensemble de **fascicules manquants** dans la collection

Le numéro d'exemplaire

- Les numéros d'exemplaires sont indiqués sous la forme **eXX** (de e01 à e99)
- Un seul e01 par RCR
- Toutes les occurrences sont sous un seul et même exemplaire
- Indiquer si l'abonnement est « ouvert » (O) ou « fermé » (F)
- Exemple

e01 \$bxO

C01 \$bN°RCR1

E01 \$a2000-\$4en accès libre

L01 \$e14\$a2001

C02 \$bN°RCR1

E02 \$a2000\$k2010\$4Salle d'Archives

L02 \$a2000\$e15

CXX - Localisation et cote (930)

- \$b RCR de la bibliothèque
- \$a Cote
- \$z code du Plan de Conservation Partagée des Périodiques (PCPP) : indiquer si le titre fait partie du plan PCMP
- \$j Code de PEB (**obligatoire**). La valeur par défaut et la plus fréquemment utilisée pour les ressources périodiques imprimés = f (disponible sous forme de reproduction)

- Exemple :

e01 \$bxO

C01 \$b341725201\$zPCMP\$a300 ANC\$jf

EXX – Etat de collection (955)

- Indiquer les états de collections (\$a=année début, \$k=année de fin,\$4=commentaire)
- Deux séquences sont séparées par **\$0[espace]**
- Les séquences servent à signaler un état de collections [ou des lacunes] morcelées
- Indiquer *obligatoirement* en \$7 la présence de lacunes dans la collection. Si elles sont regroupées, indiquer le détail dans cette zone.
- Quand les lacunes sont dispersées et isolées les indiquer en plus dans la zone LXX
- Exemples

E01 41\$a1985\$k1988

E01 41\$a1985\$k1988\$0_\$a1990-\$4en accès libre

E01 41\$a1985\$k1988\$7numéros manquants: 3 à 10 de l'année 1985

LXX – Les lacunes (959)

- Saisir les lacunes dispersées ou isolées
- \$d = Volume
- \$e = Numéro
- \$a = Année
- Exemple
- L01###\$d16\$e12\$a1982\$0 \$e11-15\$a1989

Qu'est-ce que Colodus ?

- Application professionnelle développée par l'ABES pour faciliter l'exemplarisation bibliographique dans le Sudoc.
- Signalement des exemplaires de monographies mais aussi de périodiques (et autres ressources).
- Il est plus facile de dresser des états de collection dans cette application qu'en passant par l'interface de catalogage traditionnelle du Sudoc (WinIBW).



Deux versions du Sudoc

- Le **Sudoc** « classique » (pour toutes les ressources, accessible aux établissements dits « **déployés** » notamment les structures universitaires)
- Ces deux versions coexistent dans Colodus
- Le **Sudoc PS** (pour « **Publications en Série** », accessible aux structures déployées et **non-déployés** = structures conventionnées avec le CR).
- Spécifiquement pour le signalement des **ressources continues** (périodiques et collections éditoriales)
- Suite du **Catalogue Collectif National des Publications en Série (CCN-PS)**
- Faciliter le signalement des périodiques et leur donner une meilleure visibilité

Fonctionnement de l'application

S'identifier

Mot de passe

Connexion

Se souvenir ☒

[Données personnelles](#)

[CGU](#)

[Mentions légales](#)

[Accessibilité
numérique](#)

Fonctionnement de l'application

Page d'accueil - Recherche



Mon panier - 0 PPN



Vos formulaires



Aide



Vous êtes connecté(e) en tant que 222XX1

RECHERCHE ▶

Recherche par numéro

ISSN

ou PPN

Nom de l'établissement identifié



Autres critères de recherche

Rechercher

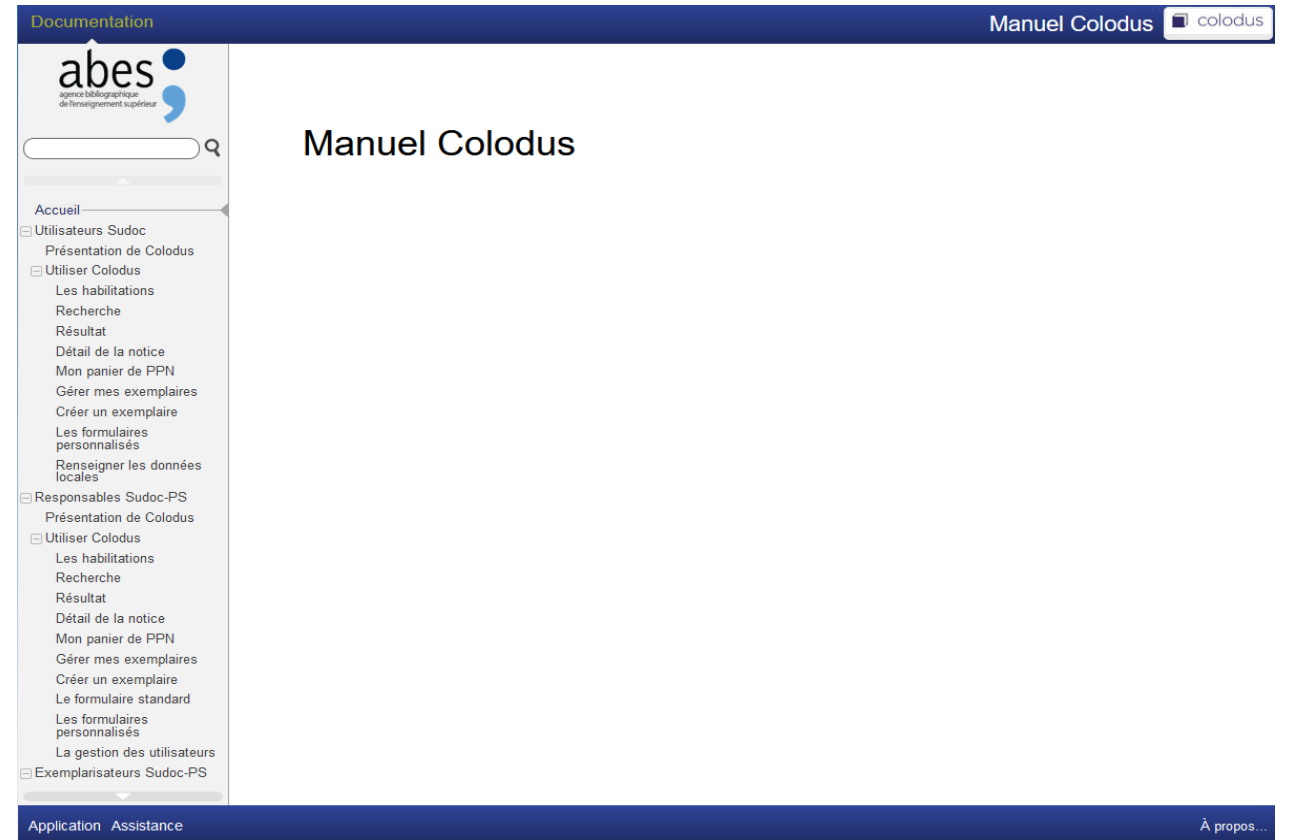
Actualiser tous les champs

Fonctionnement de l'application

Page d'accueil – le bouton « Aide »



- Manuel d'utilisation de Colodus
- **Attention** : manuel des fonctionnalités ! Ne donne pas d'indication sur comment réaliser des états de collection !!



Rechercher une notice dans Colodus

2 possibilités de recherche

- Recherche par numéro d'identification (ISSN ou PPN) - **1**
 - Recherche par autres critères (titre, auteur, date, pays, etc.) - **2**
- Toujours faire la recherche avec le document sous les yeux pour vérifier les informations !

The screenshot shows the Colodus search interface. At the top, there is a navigation bar with the Colodus logo, a shopping cart icon labeled 'Mon panier - 0 PPN', a menu icon labeled 'Vos formulaires', a help icon labeled 'Aide', and a user status indicator 'Vous êtes connecté(e) en tant que 222XX1'. Below the navigation bar is a dark blue header with the word 'RECHERCHE' and a right-pointing arrow. The main search area is divided into two sections. The first section, labeled with a red '1', is titled 'Recherche par numéro' and contains two input fields for 'ISSN' and 'PPN' separated by 'ou'. The second section, labeled with a red '2', is titled 'Autres critères de recherche' and contains a large text input field labeled 'Nom de l'établissement identifié'. Below these sections is a green 'Rechercher' button and a link 'Actualiser tous les champs'.

Rechercher une notice dans Colodus

1) Recherche par numéro d'identification

- PPN : numéro attribué aux notices du Sudoc (9 chiffres)
- ISSN : International Standard Serial Number (attention : pas tous attribués)

Recherche par numéro

ISSN

ou PPN

Rechercher une notice dans Colodus

2) Recherche par d'autres critères

The screenshot displays the Colodus search interface. On the left, a dropdown menu is open, showing various search criteria: Mots du titre, Titre complet, Éditeur, Titre abrégé (périodiques), Titre de collection, Auteur tous types (mot), Numéro d'identification (tous types), Cote, Code à barres, Numéro local d'identification, Restreindre au RCR, Localisation complémentaire, Plan de conservation partagé, Clé titre (4,2,2,1), Recherche multicritère (mot), and Numéro WorldCat. The main search area is titled 'Autres critères de recherche'. It contains a 'Recherche par index' section with three rows of search criteria: 'Mots du titre', 'Mots du titre', and 'Auteur tous types (mot)', each with a text input field and a 'et' dropdown. To the right, there is a 'Filtrer par' section with three filters: 'Langue' (set to 'Toutes les langues'), 'Zone géographique' (set to 'Tous les pays'), and 'Année de publication' (empty). A green 'Rechercher' button is located at the bottom right of the search area, and a link 'Actualiser tous les champs' is below it.

Rechercher une notice dans Colodus

Lancez la recherche !


- Selon le mode de recherche, 2 possibilités :
 1. Si recherche par numéro :
identifiant unique, qui vous conduira immédiatement à la bonne notice.
 2. Si recherche par autres critères :
possibilité qu'il y ait plusieurs résultats...
- Si la notice n'existe pas (aucun résultat), contacter le CR46



Page « Résultats »

RECHERCHE ► RÉSULTATS ►

2 résultats

PPN		Auteur	Titre	Editeur	Année
038506025	*Abx	Centre de philosophie morale et politique (Caen)	Cahiers de philosophie politique et juridique	Centre de publications de l'Université de Caen	1984
001028847	*Abx	Centre de philosophie morale et politique (Caen)	Cahiers de philosophie politique et juridique de l'Université de Caen	Université de Caen, Équipe de recherche de philosophie politique et juridique	1982

- Comparer les notices (dates, titres...)
- Si plusieurs notices strictement identiques, se référer au numéro d'identification (PPN le plus petit / notice ISSN) et signaler les doublons au CR46

Page « Résultats » - zoom sur les codes de type de document

*Abx

- Ab = périodiques imprimés
- Ad = collections imprimées
- Ob = périodiques électroniques

*Abx




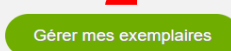
- * = plusieurs structures sous cette notice
- + = votre établissement est déjà localisé sous cette notice
- Rien = personne n'est localisé sous cette notice

Rechercher une notice dans Colodus

Page « Détails de la notice » - aboutissement de la recherche

RECHERCHE ▶ RÉSULTATS ▶ DÉTAIL DE LA NOTICE ▶

Détail de la notice

1  PPN 038506025 - Cahiers de philosophie politique et juridique
Texte   2 

Identifiant pérenne de la notice : <https://www.sudoc.fr/038506025>

Type de support matériel :	Volume
Alphabet du titre :	Latin
Auteur(s) :	Goyard-Fabre, Simone (1927-2019) Directeur de publication Centre de philosophie morale et politique (Caen) Collectivité éditrice Centre de philosophie morale et politique (Caen) Directeur de publication Centre de philosophie (Caen) Collectivité éditrice
Date(s) :	1984-1995
Numérotation :	No 6 (1984) - no 28 (1995)
Langue(s) :	français
Pays :	FRANCE
Périodicité :	sans périodicité
Editeur(s) :	Caen : Centre de publications de l'Université de Caen, 1984-1995
Description :	Vol. : 22 cm
Identifiant pérenne de la notice dans un autre système :	https://reseau-mirabel.info/revue/titre-id/8751 (Mir@bel : 20200709) https://catalogue.bnf.fr/ark:/12148/cb34422532h (BNF : 20191115)
ISSN :	1144-4924
ISSN de lien :	1144-4924
Notes :	Chaque livraison porte aussi sur un thème. - Semestriel
A pour supplément :	La guerre
Suite de :	Cahiers de philosophie politique et juridique de l'Université de Caen ISSN 0759-1810
Deviens :	Cahiers de philosophie de l'Université de Caen ISSN 1282-6545
Titre abrégé :	Cah. philos. polit. jurid.
Sujets :	Droit -- Philosophie Philosophie politique
Forme ou Genre :	Périodiques
	Origine de la notice : ISSN France

- Exemple de notice complète dans Colodus
- Bien vérifier toutes les informations avec le document sous les yeux
- Si besoin, comparer avec d'autres catalogues (BnF)
- Contacter le CR en cas de doute

Rechercher une notice dans Colodus

Page « Détails de la notice » - 1) zoom sur les onglets

- Copier le PPN
- Ajouter au panier
- Voir la notice en UNIMARC

RECHERCHE ▶ RÉSULTATS ▶ DÉTAIL DE LA NOTICE ▶

Détail de la notice

PPN 038506025 - Cahiers de philosophie politique et juridique
Texte

Gérer n

Identifiant pérenne de la notice :	https://www.sudoc.fr/038506025
Type de support matériel :	Volume
Alphabet du titre :	Latin
Auteur(s) :	Goyard-Fabre, Simone (1927-2019). <u>Directeur de pub</u> Centre de philosophie morale et politique (Caen). Coll. Centre de philosophie morale et politique (Caen). Dire Centre de philosophie (Caen). <u>Collectivité éditrice</u>
Date(s) :	1984-1995
Numérotation :	No 6 (1984) - no 28 (1995)
Langue(s) :	français
Pays :	FRANCE
Périodicité :	sans périodicité
Editeur(s) :	Caen : Centre de publications de l'Université de Caen
Description :	Vol. ; 22 cm
Identifiant pérenne de la notice dans un autre système :	https://reseau-mirabel.info/revue/titre-id/8751 (Mir@be

Unimarc

Création: 9999:08-12-89 Modifié: 1999:13-12-23 21:32:51 Statut: 1838:21-12-00
000 \$04,12,15,18,21,24,27,32,35,41,50,58-59,61,63,66-68,73,75,80,82,86-88,102,106,120,159,209-210,233,402
002 \$aFRBNF344225320000009\$2FRBNF
003 https://www.sudoc.fr/038506025
008 \$aAbd
010 ##\$92-7116-9416-X
011 ##\$a1144-4924\$f1144-4924
033 ##\$ahttps://reseau-mirabel.info/revue/titre-id/8751\$2Mir@be\$d20200709
033 ##\$ahttps://catalogue.bnf.fr/ark:/12148/cb34422532h\$2BNF\$d20191115
034 \$aOCoLC\$073061557
035 ##\$acon1144-4924
035 ##\$aMIR_8751
035 ##\$alssn11444924
035 ##\$aFRBNF344225320000009\$d20231127
100 0#\$a1984\$b1995
101 0#\$afr
102 ##\$aFR
104 ##\$au\$bh\$b\$cy\$bba\$e0\$ffre
105 ##\$ay\$bz\$bco\$d0\$e0\$fy\$gy
106 ##\$ar
110 ##\$aj\$bby\$dz
181 ##\$P01\$ctdt
182 ##\$P01\$cn
183 ##\$P01\$anga
200 1#\$a@Cahiers de philosophie politique et juridique
207 #0\$aNo 6 (1984) - no 28 (1995)
210 ##\$aCaen\$cCentre de publications de l'Université de Caen\$d1984-1995
215 ##\$aVol.\$d22 cm
300 ##\$aChaque livraison porte aussi sur un thème
326 ##\$aSemestriel
421 ##\$iLa @guerre

Voir les exemplaires dans Colodus

2) « Gérer mes exemplaires »

Gérer mes exemplaires

RECHERCHE ▶

DÉTAIL DE LA NOTICE ▶

GESTION DES EXEMPLAIRES ▶

Gestion des exemplaires

PPN 038506025 - Cahiers de philosophie politique et juridique

Texte

Créer un exemplaire



1

2

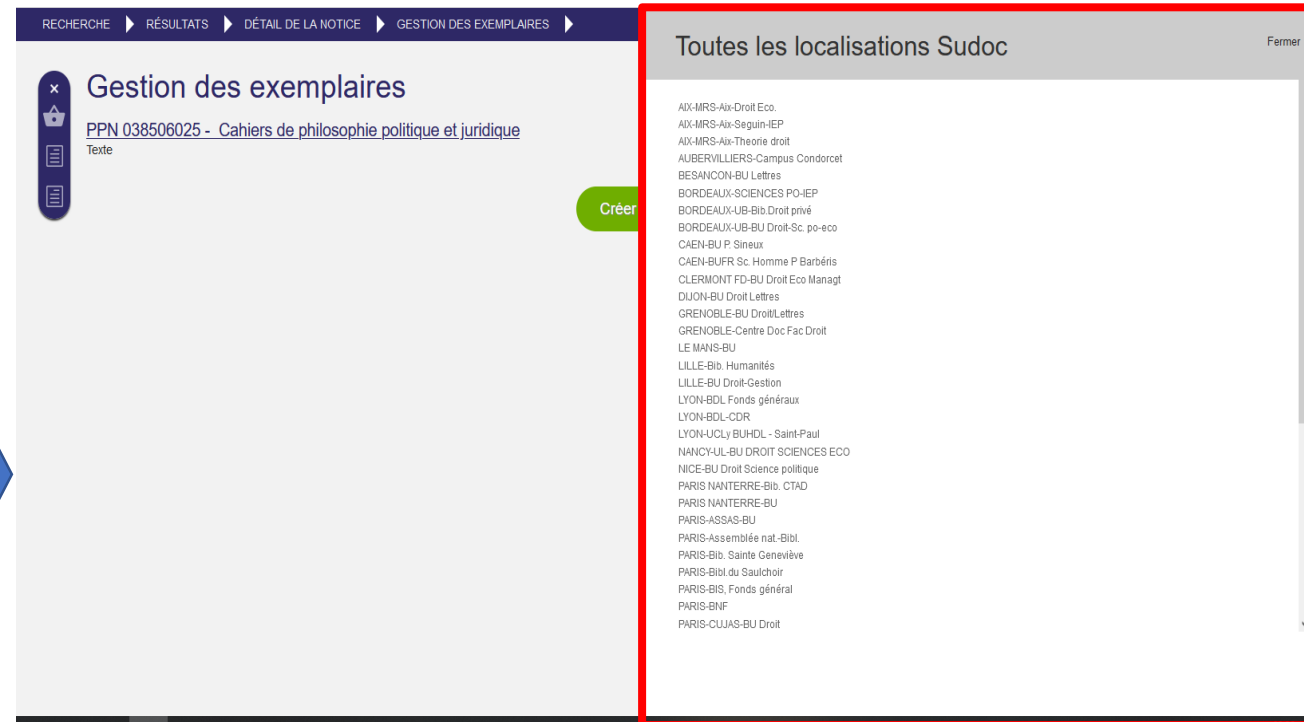
Voir les exemplaires dans Colodus

Page « Gestion des exemplaires » - 1) zoom sur les onglets



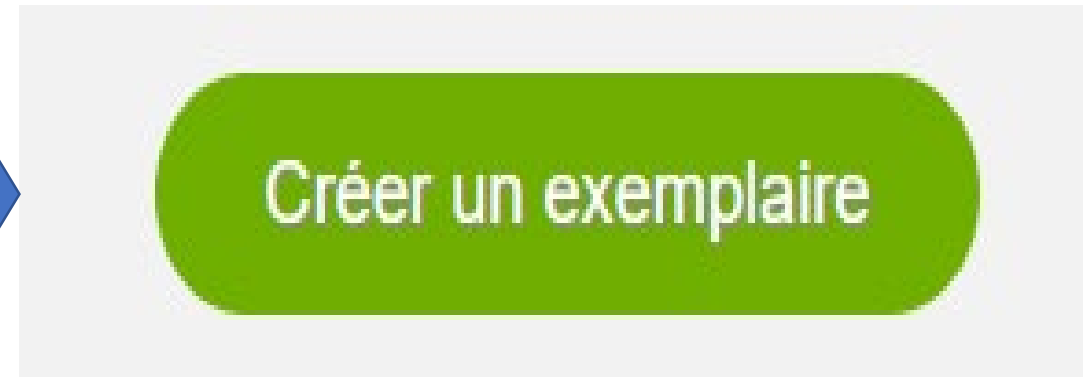
- Toutes les localisations de votre ILN (structures membres du réseau Sudoc PS 46)
- Toutes les localisations Sudoc (national)

Ces fonctionnalités peuvent être intéressantes pour mesurer la rareté de la ressource !



Page « Gestion d'exemplaire » - 2) « Créer un exemplaire »

- Sur cette page, vous pouvez visualiser les exemplaires déjà signalés par votre structure sous la notice recherchée.
- Vous pouvez aussi accéder au formulaire de création d'exemplaire pour signaler un nouvel état de collection.



Créer un exemplaire dans Colodus

En cliquant sur « Créer un exemplaire », vous accédez au choix de formulaire

Formulaire standard

Formulaire personnalisé

- Choisir le formulaire standard



Vos formulaires

Affichage du formulaire de signalement

RECHERCHE ► DÉTAIL DE LA NOTICE ► GESTION DES EXEMPLAIRES ►

Créer un exemplaire

PPN 040079023 - V & A album

Texte

COMPLÉTER L'EXEMPLAIRE

- + DECLARER DES LACUNES (Lxx)
- + NUMEROS DE GESTION (9xx)
- + NOTE SUR LES MENTIONS JURIDIQUES (9xx)
- + NOTE DE CONTENU (9xx)
- + CLASSIFICATIONS (9xx)
- + NOTES SUR L'EXEMPLAIRE (3xx)
- + MENTION DE RESPONSABILITE (7xx)

RAPPEL DES ZONES PRÉSENTES

DONNEES GENERALES DE L'EXEMPLAIRE
LOCALISATION (C01)
ETAT DE COLLECTION DES PUBLICATIONS EN SÉRIE (E01)

i DONNEES GENERALES DE L'EXEMPLAIRE

Statut de l'exemplaire (b) : - **Champ obligatoire**

valeur non spécifique x

Etat de collection décrit : Ouvert ou Fermé (b) : - **Champ obligatoire**

Etat de collection ouvert

i LOCALISATION (C01)

Ajouter une sous-zone

Identifiant de l'établissement (b) :

315555246

✗ Cote (a) :

Code Peb (j) : - **Champ obligatoire**

disponible sous forme de reproduction pour le PEB

i ETAT DE COLLECTION DES PUBLICATIONS EN SÉRIE (E01)

Ajouter une sous-zone

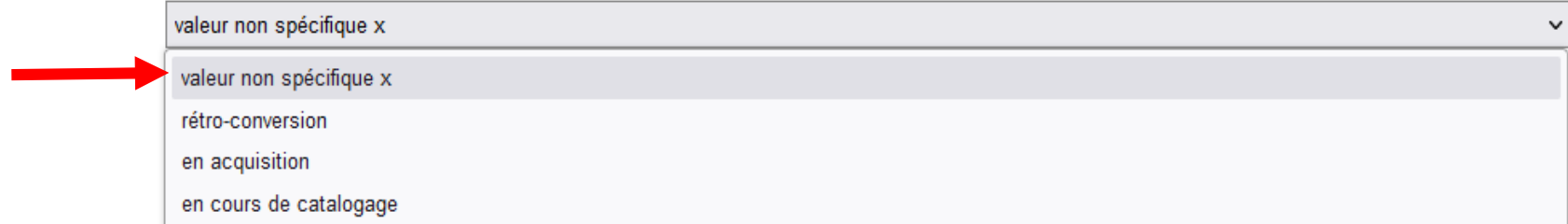
✗ Volume de début (d) :



Formulaire – 1) Les données générales de l'exemplaire

- **Statut de l'exemplaire** : par défaut et sauf cas particulier, on choisit « valeur non spécifique x »

Statut de l'exemplaire (b) : - Champ obligatoire



valeur non spécifique x

valeur non spécifique x

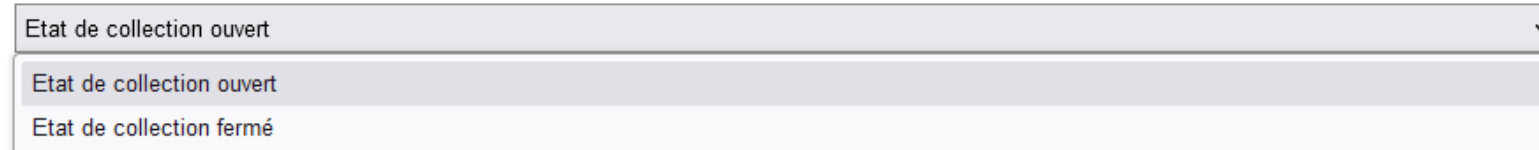
rétro-conversion

en acquisition

en cours de catalogage

- **Etat de collection décrit** : « Ouvert » ou « Fermé » en fonction de si vous continuez de recevoir le périodique ou non

Etat de collection décrit : Ouvert ou Fermé (b) : - Champ obligatoire



Etat de collection ouvert

Etat de collection ouvert

Etat de collection fermé

Créer un exemplaire dans Colodus

Formulaire – 2) Localisation


i LOCALISATION (C01)

Ajouter une sous-zone ▼

Identifiant de l'établissement (b) :

654406201

✕ Cote (a) :

- Le RCR s'affiche automatiquement du fait de l'identification
- On peut choisir d'autres champs avec le menu déroulant « Ajouter une sous-zone »
- La grande majorité des sous-champs de cette zone sont facultatifs et suppressibles (croix)... sauf 1 ! 

Créer un exemplaire dans Colodus

Formulaire – 2) Localisation, sous-zones

- Le Code PEB est obligatoire

Code Peb (j) : - **Champ obligatoire**

disponible sous forme de reproduction pour le PEB

disponible pour le PEB
en acquisition
consultable sur place dans l'établissement demandeur
PEB soumis à condition
disponible sous forme de reproduction pour le PEB
non disponible pour le PEB
disponible sous format électronique

- Le code du PCP ne peut être renseigné que si le comité de pilotage du plan a validé la conservation du périodique par la structure concernée au sein du PCMP

Ajouter une sous-zone

Code Peb (j)

Cote (a)

Localisation de niveau 2 : Localisation complémentaire (c)

Localisation de niveau 3 : Localisation complémentaire (d)

Localisation de niveau 4 : Localisation complémentaire (l)

Fonds spécifique (e)

Dépositaire permanent (f)

Indice de classification (g)

Partie du titre, du nom de l'auteur ou du segment... (h)

Complément de la cote (i)

Indiquer le statut de conservation (p)

Numéro de regroupement... (t)

Code de statut de l'exemplaire (w)

Volumaison ou qualificatif (v)

Code du plan de conservation partagée (z)

Code du système de classification utilisé dans la cotation (2)

Formulaire – 3) Etat de collection des publications en série

ETAT DE COLLECTION DES PUBLICATIONS EN SÉRIE (E01)

Ajouter une sous-zone


✗ Volume de début (d) :

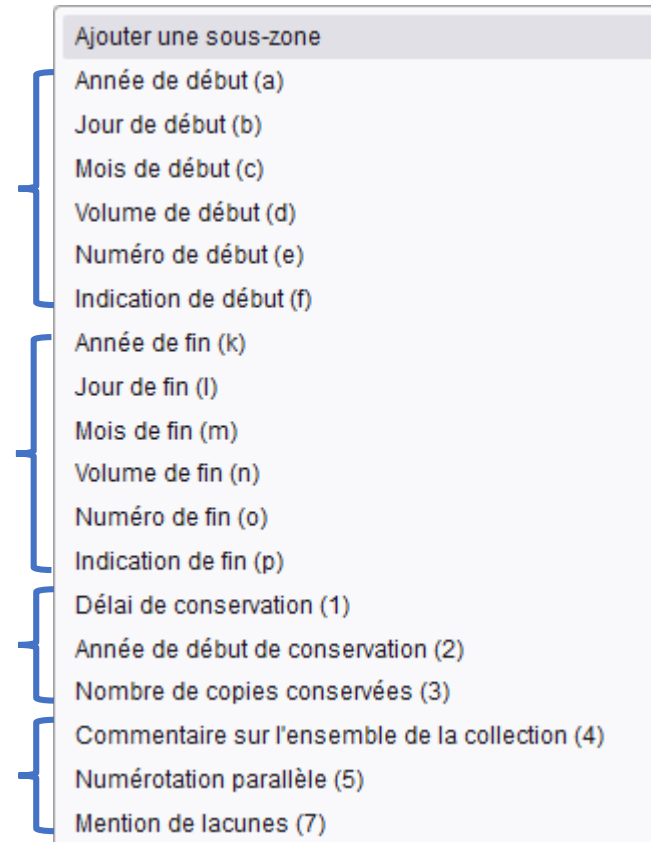
✗ Numéro de début (e) :

➔ Année de début (a) : - Champ obligatoire

- Comme pour les données de localisation, il est possible d'ajouter des sous-zones et de les supprimer (croix) SAUF l'année de début.

Formulaire – 3) Etat de collection des publications en série

- Pour créer une nouvelle séquence : 
- Chaque nouvelle séquence peut être enrichie avec les sous-zones ci-contre:
 - Sous-zones de début (a à f)
 - Sous-zones de fin (k à p)
 - Sous-zones relatives à la conservation (1, 2, 3)
 - Sous-zones apportant des informations complémentaires sur la collection (4, 5, 7)
- **NB : la sous-zone 7 sert à mentionner la présence de lacunes, mais pas à les signaler !**



Ajouter une sous-zone	
Année de début (a)	
Jour de début (b)	
Mois de début (c)	
Volume de début (d)	
Numéro de début (e)	
Indication de début (f)	
Année de fin (k)	
Jour de fin (l)	
Mois de fin (m)	
Volume de fin (n)	
Numéro de fin (o)	
Indication de fin (p)	
Délai de conservation (1)	
Année de début de conservation (2)	
Nombre de copies conservées (3)	
Commentaire sur l'ensemble de la collection (4)	
Numérotation parallèle (5)	
Mention de lacunes (7)	

Formulaire – 4) Compléter l'exemplaire


- La plupart de ces zones servent surtout dans des cas particuliers...
- ... sauf la déclaration de lacunes, qui permet de créer une séquence de lacunes !

(cliquer sur les + à gauche permet de dérouler les options)

COMPLETER L'EXEMPLAIRE

- + DECLARER DES LACUNES (Lxx) ←
- + NUMEROS DE GESTION (9xx)
- + NOTE SUR LES MENTIONS JURIDIQUES (9xx)
- + NOTE DE CONTENU (9xx)
- + CLASSIFICATIONS (9xx)
- + NOTES SUR L'EXEMPLAIRE (3xx)
- + MENTION DE RESPONSABILITE (7xx)

Formulaire – 4) Compléter l'exemplaire – Déclarer des lacunes



+ DECLARER DES LACUNES (Lxx)

o Etat des lacunes des publications en série (L01)


⋮ *i* ✖ ETAT DES LACUNES DES PUBLICATIONS EN SÉRIE (L01) Ajouter une sous-zone ▼

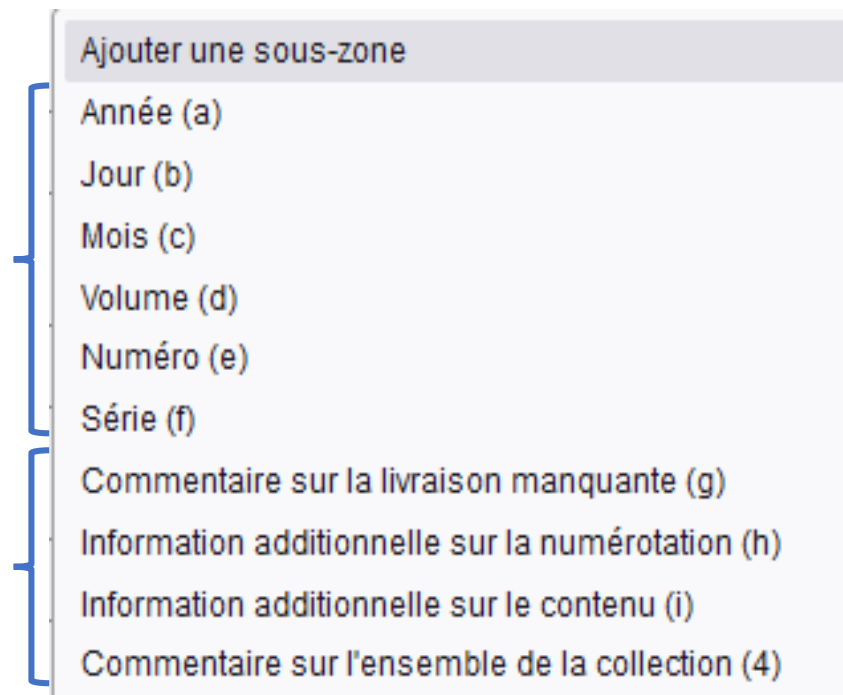
✖ Volume (d) :

✖ Numéro (e) :

Année (a) : - **Champ obligatoire**

Formulaire – Déclarer les lacunes

- Pour créer une nouvelle séquence : 
- Chaque nouvelle séquence de lacune peut être enrichie avec les sous-zones ci-contre:
 - Sous-zones des unités manquantes (a à f)
 - Sous-zones apportant des informations complémentaires sur la collection (g, h, i, 4)
 - **NB : pensez à mentionner « Lacunes » ou « Lac. » dans la sous-zone 7 de la séquence principale !**
- Il n'est possible de déclarer les lacunes qu'à l'unité !



Ajouter une sous-zone

- Année (a)
- Jour (b)
- Mois (c)
- Volume (d)
- Numéro (e)
- Série (f)
- Commentaire sur la livraison manquante (g)
- Information additionnelle sur la numérotation (h)
- Information additionnelle sur le contenu (i)
- Commentaire sur l'ensemble de la collection (4)

Consignes pour la saisie des lacunes

- **Si les lacunes sont dispersées ou isolées :**
 - On mentionne « Lacunes » ou « Lac. » dans le champ « Mention de lacunes (7) » de la séquence principale ;
 - On déclare les numéros manquants par des séquences de lacunes.
- **Si la rupture de collection est longue avec des numéros consécutifs :**
 - On mentionne « Lacunes » ou « Lac. » dans le champ « Mention de lacunes (7) » de la séquence principale (... et c'est tout !)
- **Si les lacunes sont successivement dispersées ou groupées :**
 - On mentionne « Lacunes » ou « Lac. » dans le champ « Mention de lacunes (7) » de la séquence principale ;
 - On ne déclare dans les séquences de lacunes QUE les numéros isolés.
- Le signalement des lacunes est très important, notamment dans le cadre du plan de conservation partagé !

Créer un exemplaire dans Colodus

Une fois terminé...

- Cliquer sur la croix : **quitter sans sauvegarder**
- Cliquer sur la **disquette verte** : **enregistrer et quitter**
- Retour automatique à la gestion d'exemplaires. Si votre état de collection a été sauvegardé, il apparaîtra à l'écran.



Gérer les exemplaires dans Colodus

Exemplaires créés

Num Expl	Exemplaire	
e01 \$a01-01-98\$bx	Accessibilité : Disponible pour le PEB Cote : Cotes diverses	
e03 \$a01-02-24\$bxO	Accessibilité : Disponible sous forme de reproduction pour le PEB Etat de collection : no. 3 (1987) ; no. 6 (1990) -no. 11 (1998) [+ supplément au n. 8 de 1992]	

Options d'interactions depuis la gestion d'exemplaire

- 3 boutons :
 - **1. Modifier en mode formulaire** (= retour au formulaire. Penser à sauvegarder les modifications) ;
 - **2. Modifier en mode expert** (= directement dans le code UNIMARC. Difficile, il faut connaître les zones et sous-zones des données d'exemplaires)
 - **3. Supprimer l'exemplaire** (= désherbage)





Des questions ? Un doute ?

- Malgré la formation, vous n'êtes pas seuls.
- N'hésitez pas à contacter vos interlocuteurs du CR 46.